



AGRUPAMENTO DE ESCOLAS
PIONEIROS DA AVIAÇÃO PORTUGUESA





Manual – Google Meet_3.0

2020/2021



Aceder à aplicação mais rápido (caixa de entrada do mail)

Meet

-  Nova reunião
-  As minhas reuniões



Meet

Nova reunião



Participar numa reunião

AS MINHAS REUNIÕES



Partilhe a sua nova reunião

Copie este link e envie-o às pessoas que pretende incluir na reunião. Certifique-se de que o guarda para o poder utilizar mais tarde também.

meet.google.com/rmg-rmdo-ewe

Ou ligue: (US) +1 605-937-6972
PIN: 537 153 591#

Mais números de telemóvel

[Enviar convite](#) [Participar](#)

Participe numa reunião

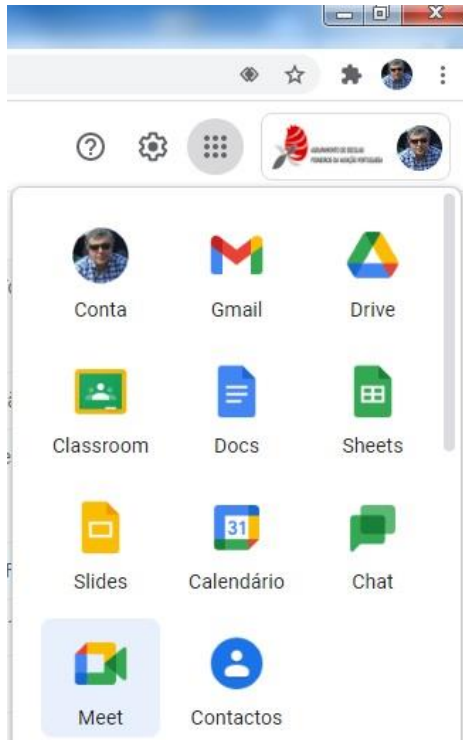
Introduza uma alcunha da reunião ou o código fornecido pelo organizador da reunião.

Exemplo: minhareunião ou abc-mnop-xyz (os traços são opcionais).

Participar

Aceder à aplicação (Google Apps)


Conta: aepap.edu.pt



Completo

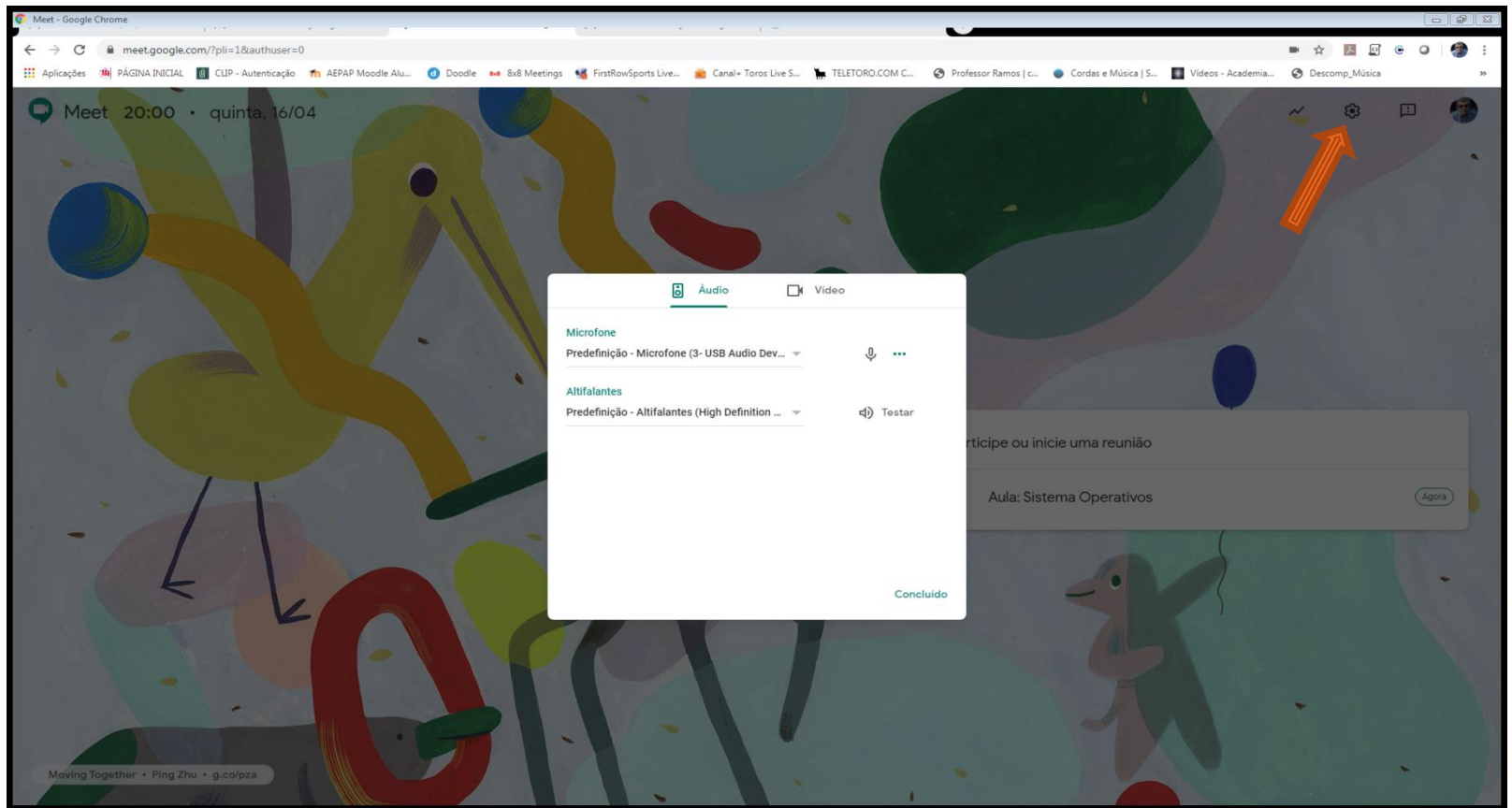


Conta: gmail.com

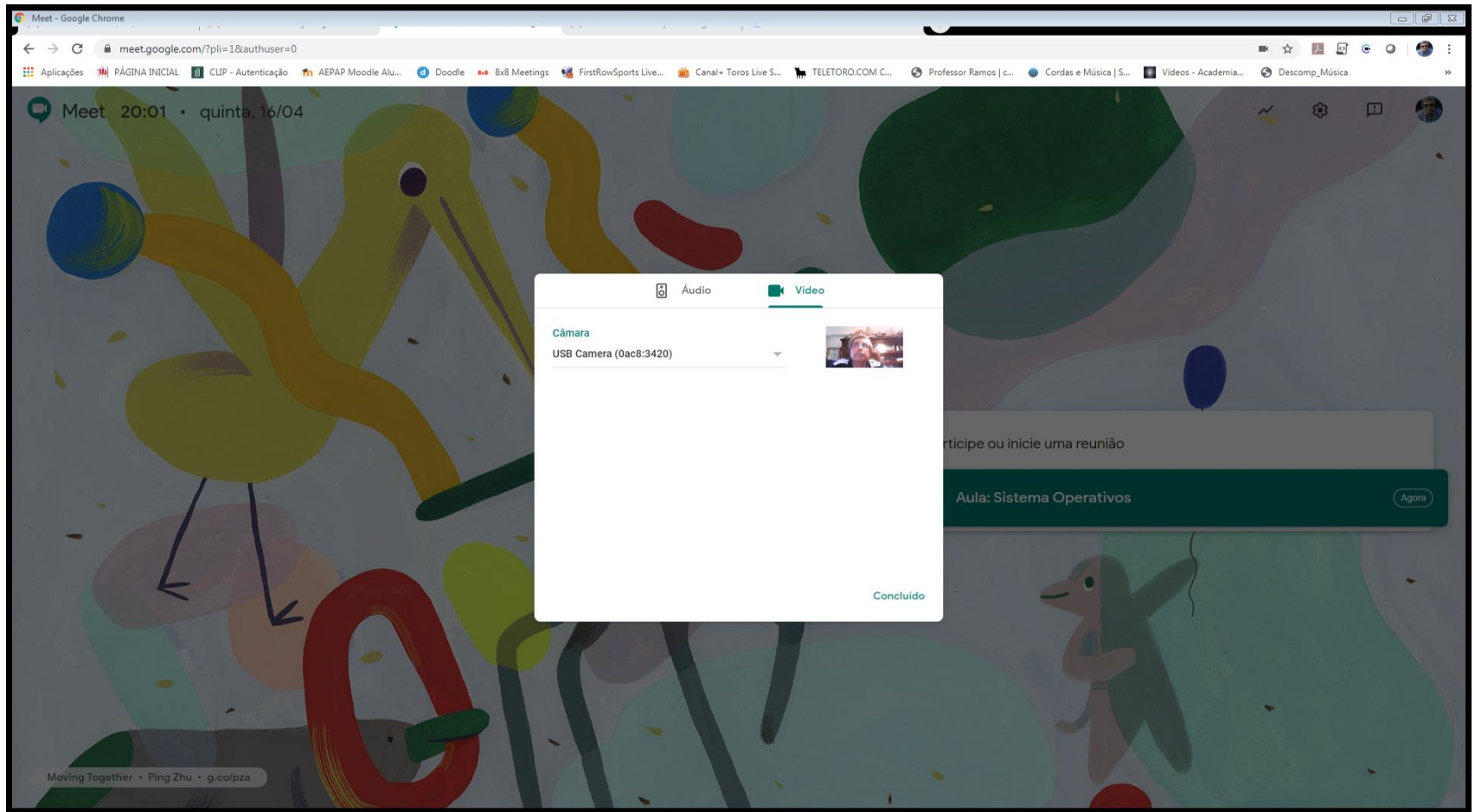


Limitado

Configuração: Áudio



Configuração: Vídeo



Calendário: Podemos programar a aula...

The screenshot shows the Google Calendar interface in Portuguese. The main calendar view displays the week of April 12 to 18, 2020. A meeting titled "Aula: Sistema Operativos" is scheduled for Friday, April 16, from 19:30 to 21:00. An orange arrow points to this meeting entry in the calendar grid. A detailed meeting invitation card is overlaid on the calendar, showing the following information:

- Title:** Aula: Sistema Operativos
- Time:** Quinta-feira, 16 de abril - 19:30 - 21:00
- Location:** Amadora, Portugal
- Joining Options:** Links to "Participar no Hangouts Meet" and "Participar através de telefone" (+1 323-905-2927 PIN: 286 744 184#).
- Guests:** 2 convidados (João Manuel Neves Gonçalves, Organizer; joscout@gmail.com).
- Invitation Text:** "You are invited to join a meeting. Join the meeting" and "To join by phone instead, tap here: +351 308 808 898,3641251748#".
- Additional Info:** "Looking for a different dial-in number? See our meeting dial-in numbers" and "If also connecting through a room phone, join without audio".
- Reminders:** 5 minutos antes.
- Organizer:** João Manuel Neves Gonçalves.
- Category:** Livre.

The invitation card also includes a "Val?" (Valid?) status at the bottom with options "Sim", "Não", and "Talvez".

Convite: Enviado aos participantes com o Link

The screenshot shows a Gmail interface on a Windows desktop. The browser address bar shows the Gmail URL. The left sidebar contains the 'Compor' button and a list of categories including 'Caixa de entrada', 'Com estrela', 'Suspensão', 'Importante', 'Enviado', 'Rascunhos', and 'Categorias'. The main content area displays an email from 'joao.goncalves@aepap.edu.pt' with the subject 'Convite atualizado: Aula: Sistema Operativos @ Quinta 16 Abr. 2020 19:30 - 21:00 (WEST)'. The email body contains a calendar event card for 'Aula: Sistema Operativos' with details on when, where, and by whom. Below the card, a green banner states 'Este evento foi alterado.' followed by an 'Alterado' section with updated details. A red arrow points to the Google Meet link 'meet.google.com/szz-cxnw-ohx' in the 'Informações de participação' section. The Windows taskbar at the bottom shows various application icons and the system clock indicating 19:29 on 16/04/2020.

Convite atualizado: Aula: Sistema Operativos @ Quinta 16 Abr. 2020 19:30 - 21:00 (WEST)
(joscout@gmail.com)

joao.goncalves@aepap.edu.pt
para mim

19:28 (há 0 minutos)

Aula: Sistema Operativos
Ver no Calendário Google

Quando Quinta 16 Abr. 2020 19:30 - 21:00 (WEST)
Onde Amadora, Portugal
Quem joao.goncalves@aepap.edu.pt*

Sim Talvez Não Mais opções

Agenda
Quinta 16 Abr. 2020

Sem eventos mais recentes
19:30 Aula: Sistema Operativos
Sem eventos posteriores

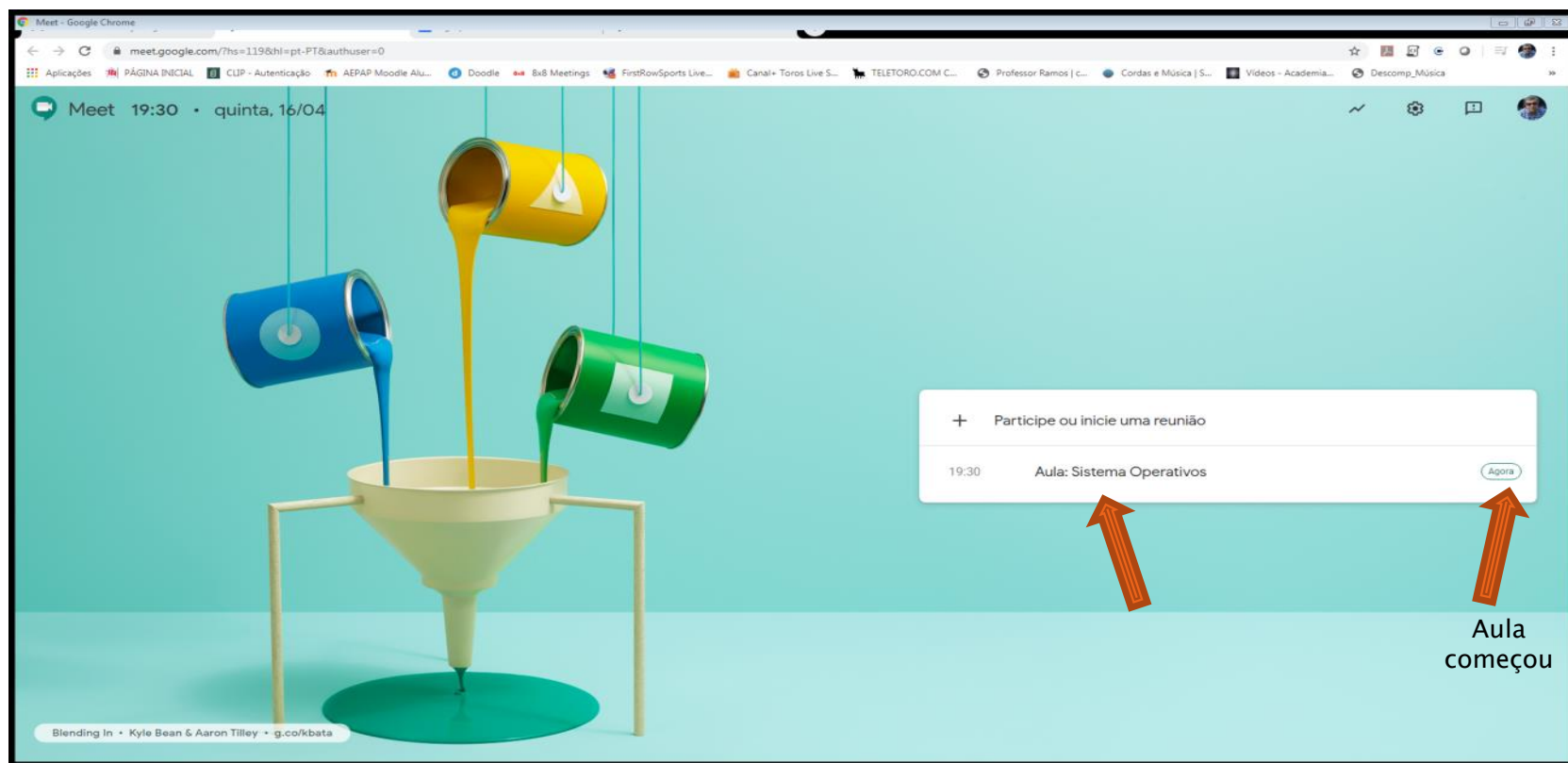
Este evento foi alterado.

Alterado: Aula: Sistema Operativos

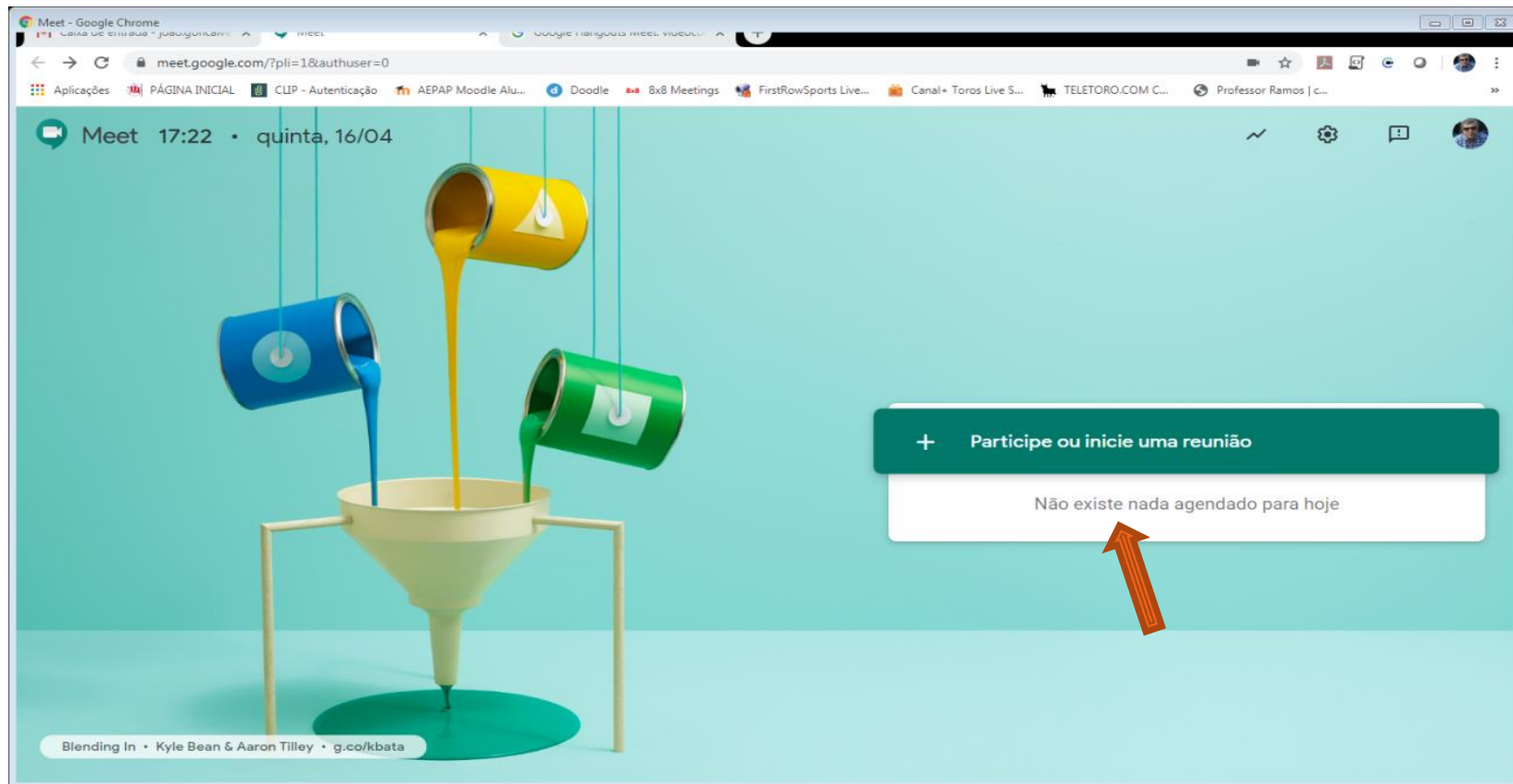
Quando Quinta 16 Abr. 2020 19:30 - 21:00 Hora da Europa Ocidental - Lisboa
Onde Amadora, Portugal (mapa)
Informações de participação Ligar-se Hangouts Meet
meet.google.com/szz-cxnw-ohx
Participar através de telefone

[mais detalhes >](#)

Calendário: Se a aula estiver no calendário aparece na entrada

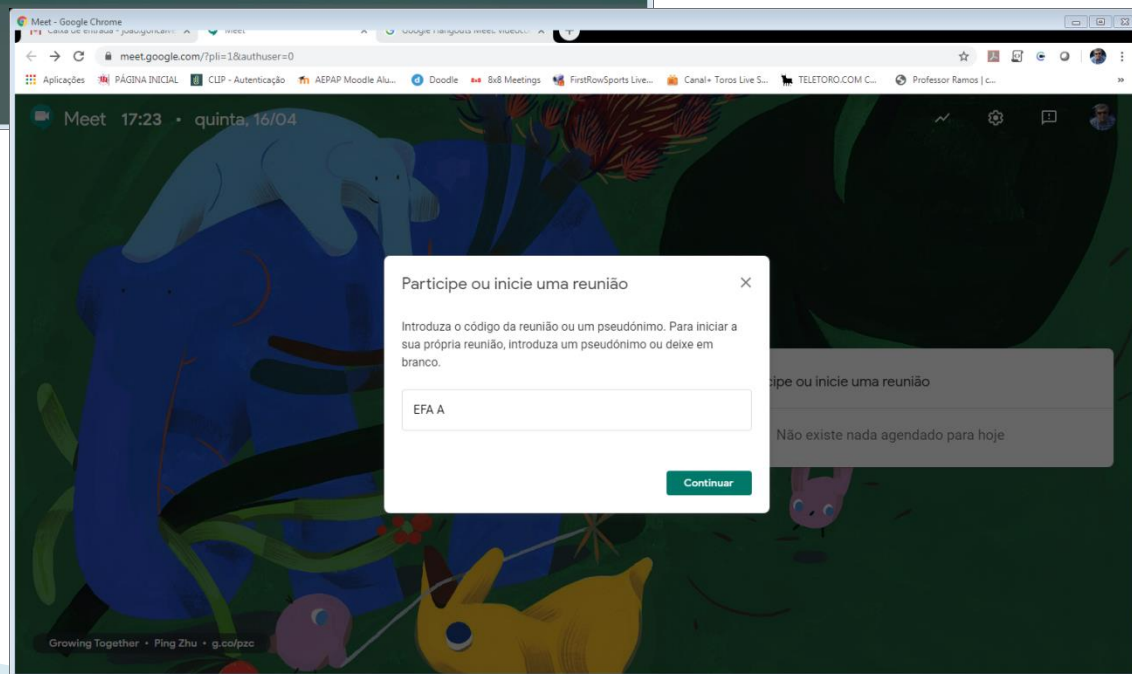
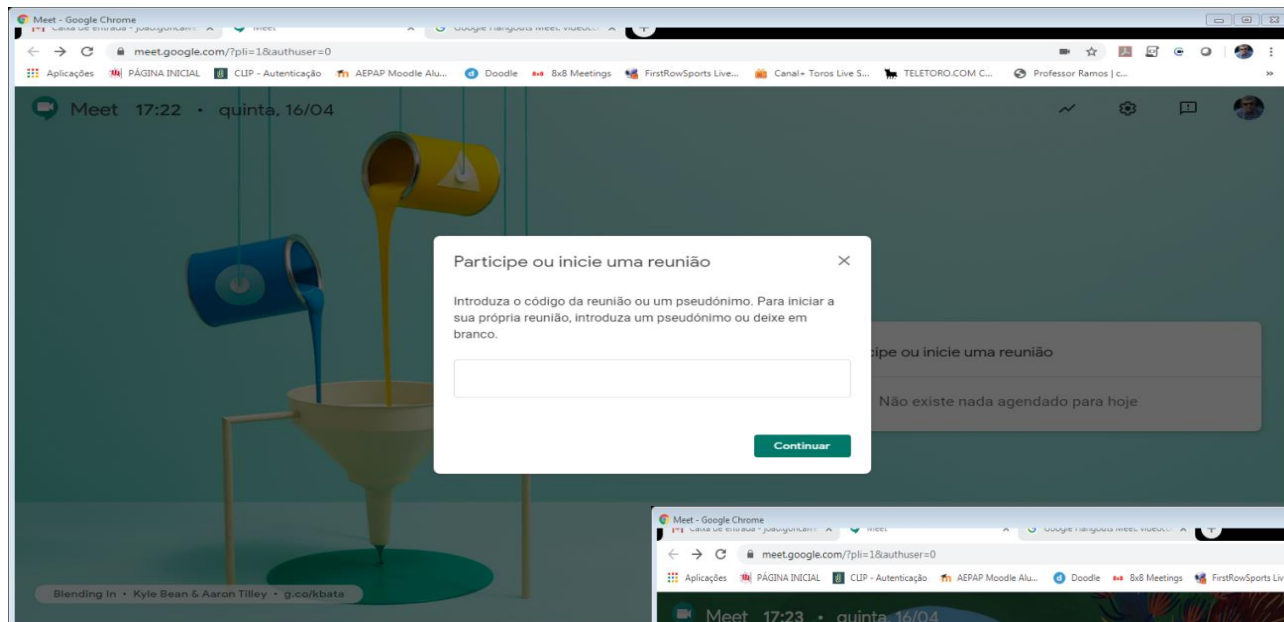


Calendário: Se a aula **não** estiver no calendário

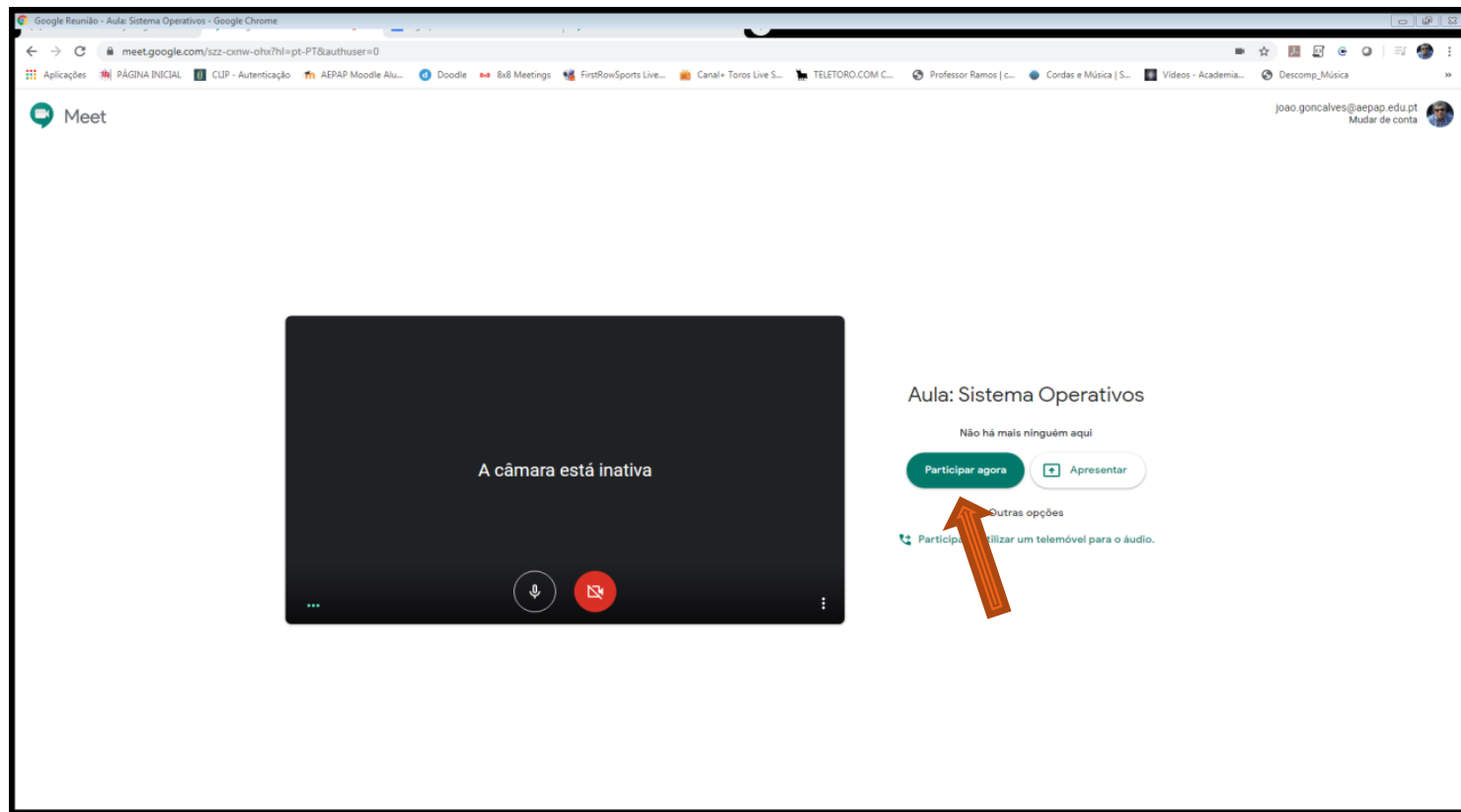


Calendário: Se a aula **não** estiver no calendário:

- Pode por exemplo colocar a Turma ou a Disciplina...



Entrar na reunião



(a) Copiar o link e enviar convite por e-mail

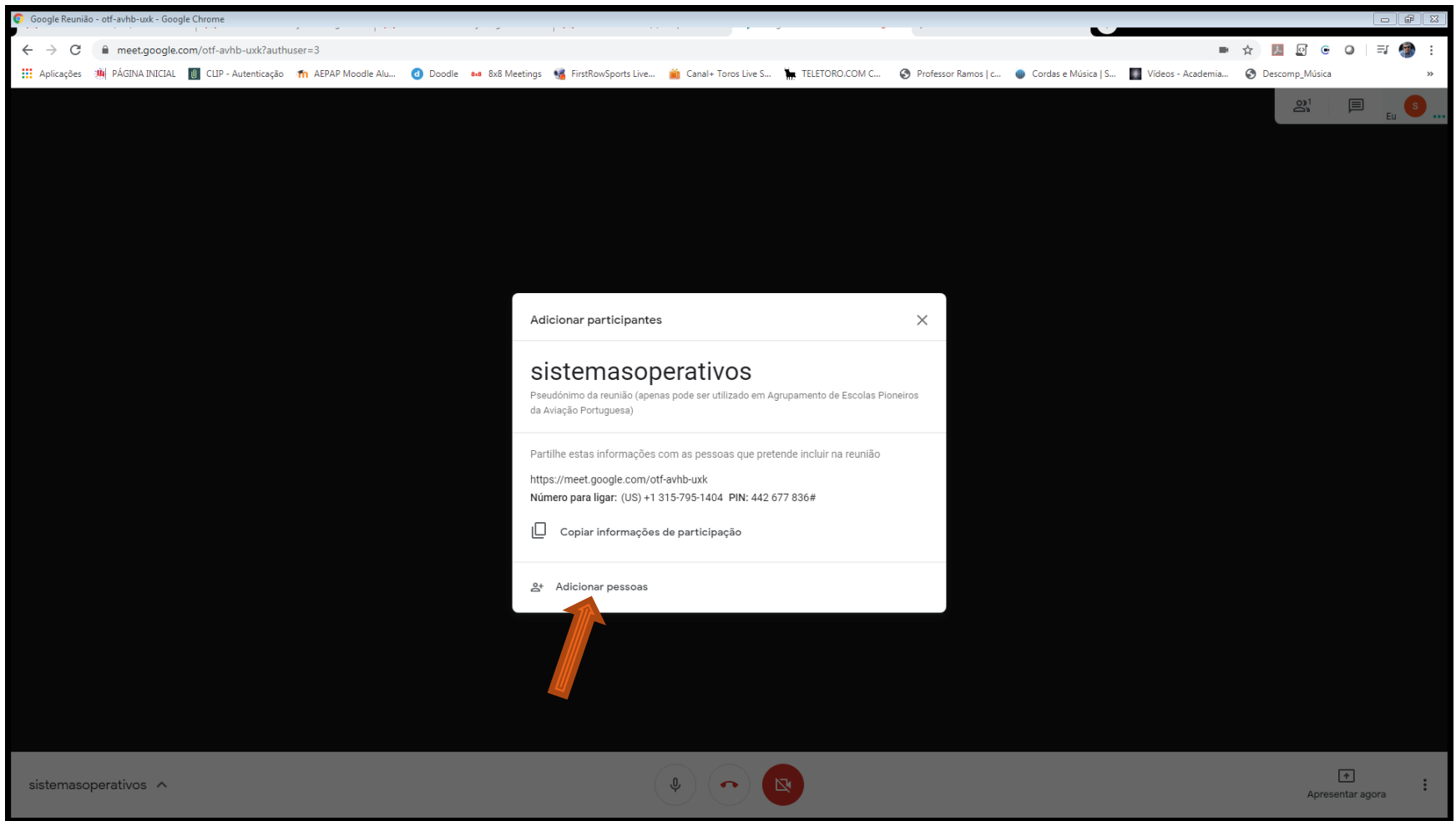
The screenshot shows a Google Meet invitation page in a Chrome browser. The address bar shows the URL: `meet.google.com/szz-cxnw-ohx?hl=pt-PT&authuser=0`. The page has a dark background with a cartoon orange cat illustration. The text on the page reads: "Please start Iriun Webcam Server".

On the left, there is a white sidebar with the following information:

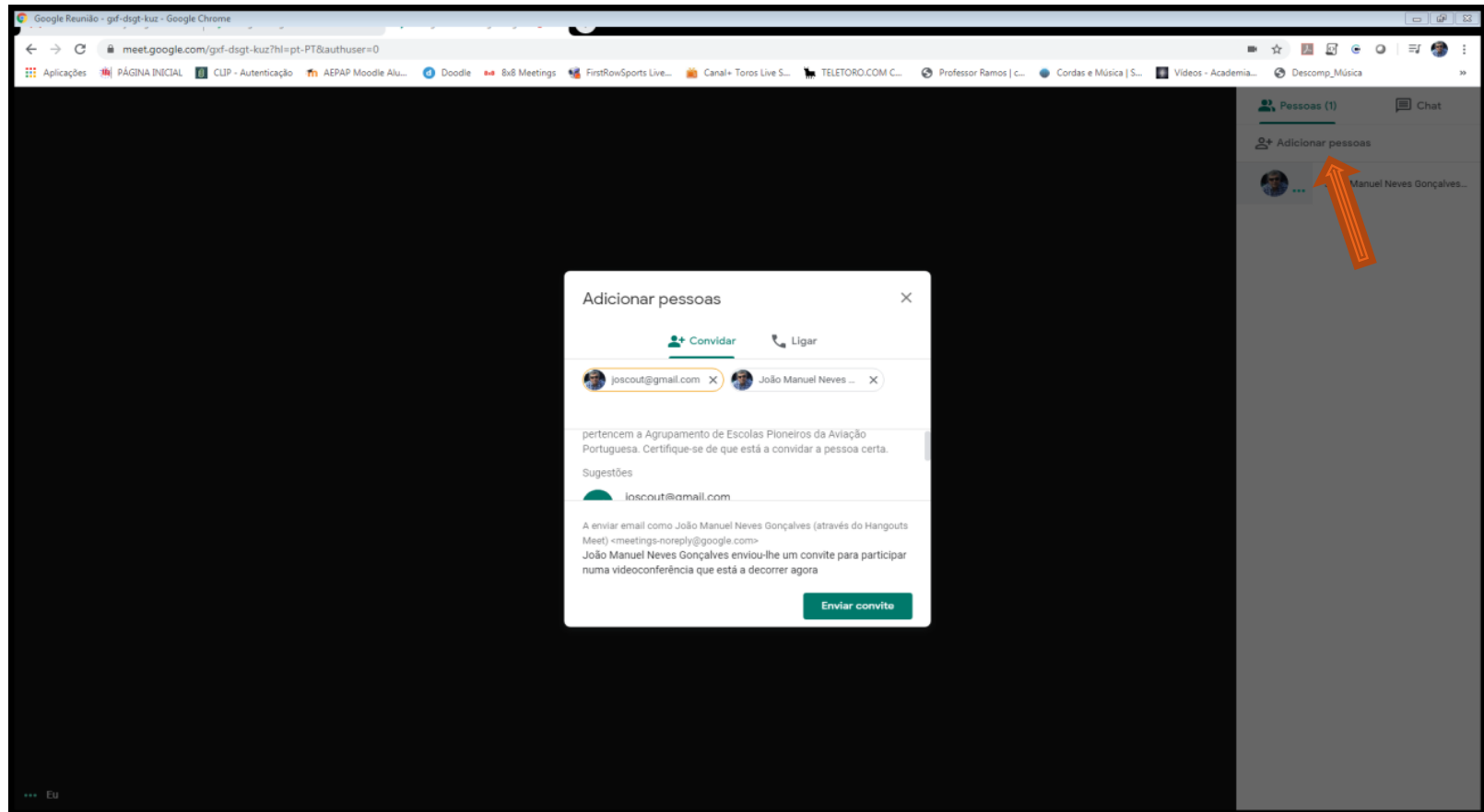
- Detalhes** (Details) and **Anexos (0)** (Attachments) tabs.
- Aula: Sistema Operativos**
- You are invited to join a meeting.
- [Join the meeting](#)
- To join by phone instead, tap here: **+351 308 808 898,3641251748#**
- Looking for a different dial-in number?
[See our meeting dial-in numbers](#)
- If also connecting through a room phone, [join without audio](#)
- 🕒 **quinta, 16/04/2020 19:30 - 21:00**
- 📍 **Amadora, Portugal**
- Informações de participação**
- <https://meet.google.com/szz-cxnw-ohx>
- Número para ligar: (US) +1 323-905-2927 PIN: 286 744 184#**
- Copiar informações de participação**

At the bottom, there is a white bar with the text "Aula: Sistema Operativos" and three red circular buttons: a microphone icon, a phone icon, and a video icon. On the right, there is a button labeled "Apresentar agora" (Present now) and a three-dot menu icon.

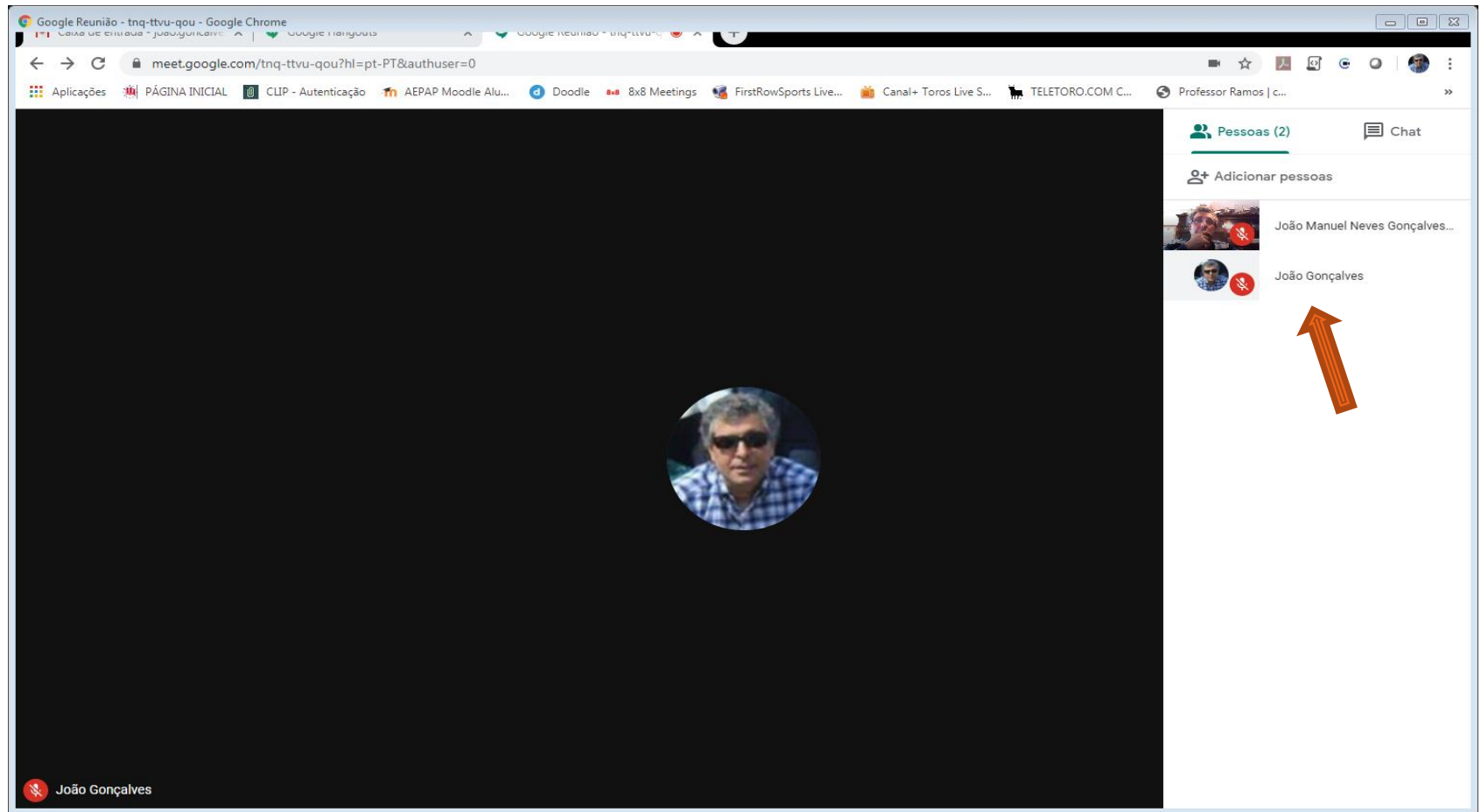
(b) Adicionar pessoas e enviar convite

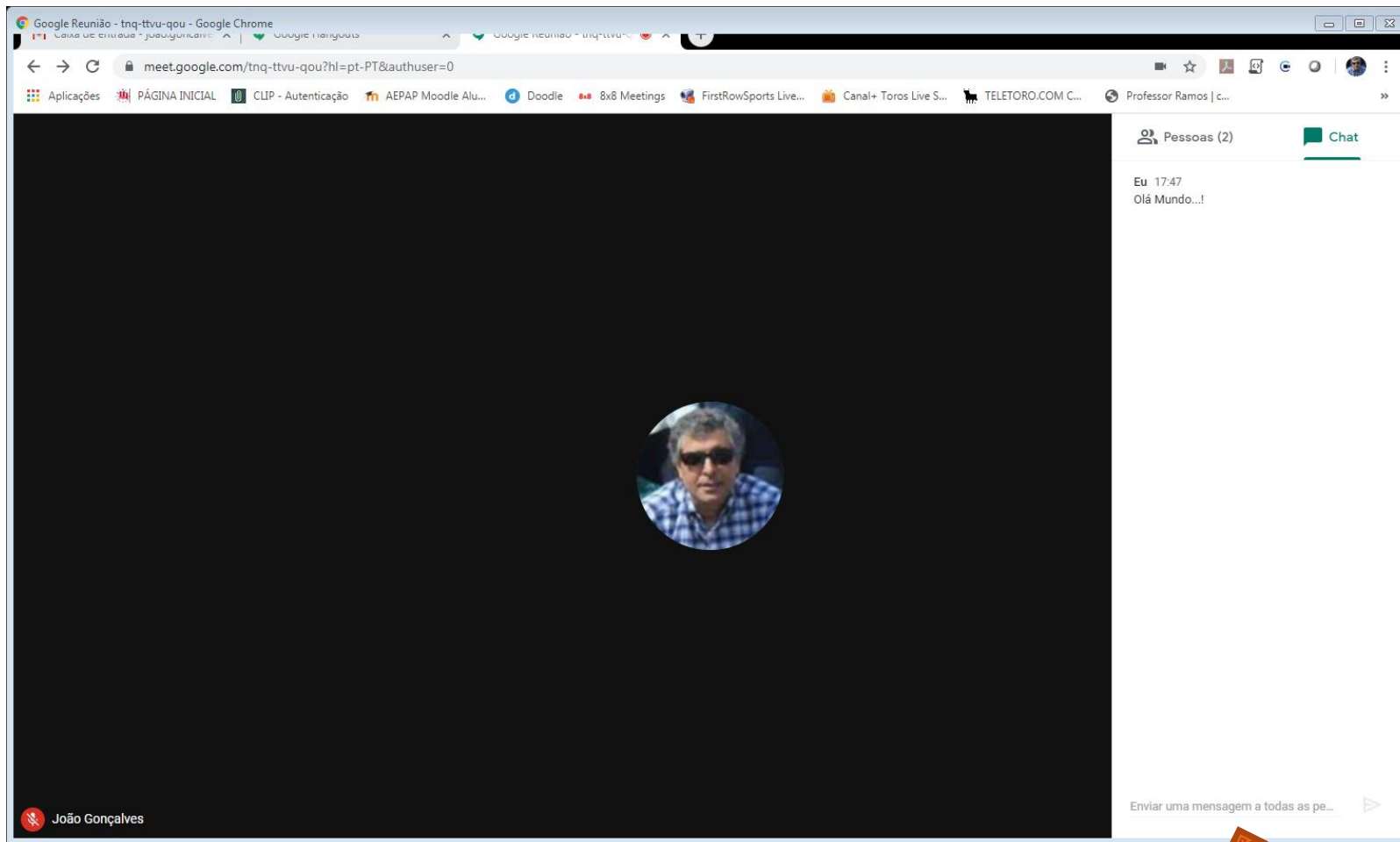


(b) Adicionar pessoas e enviar convite

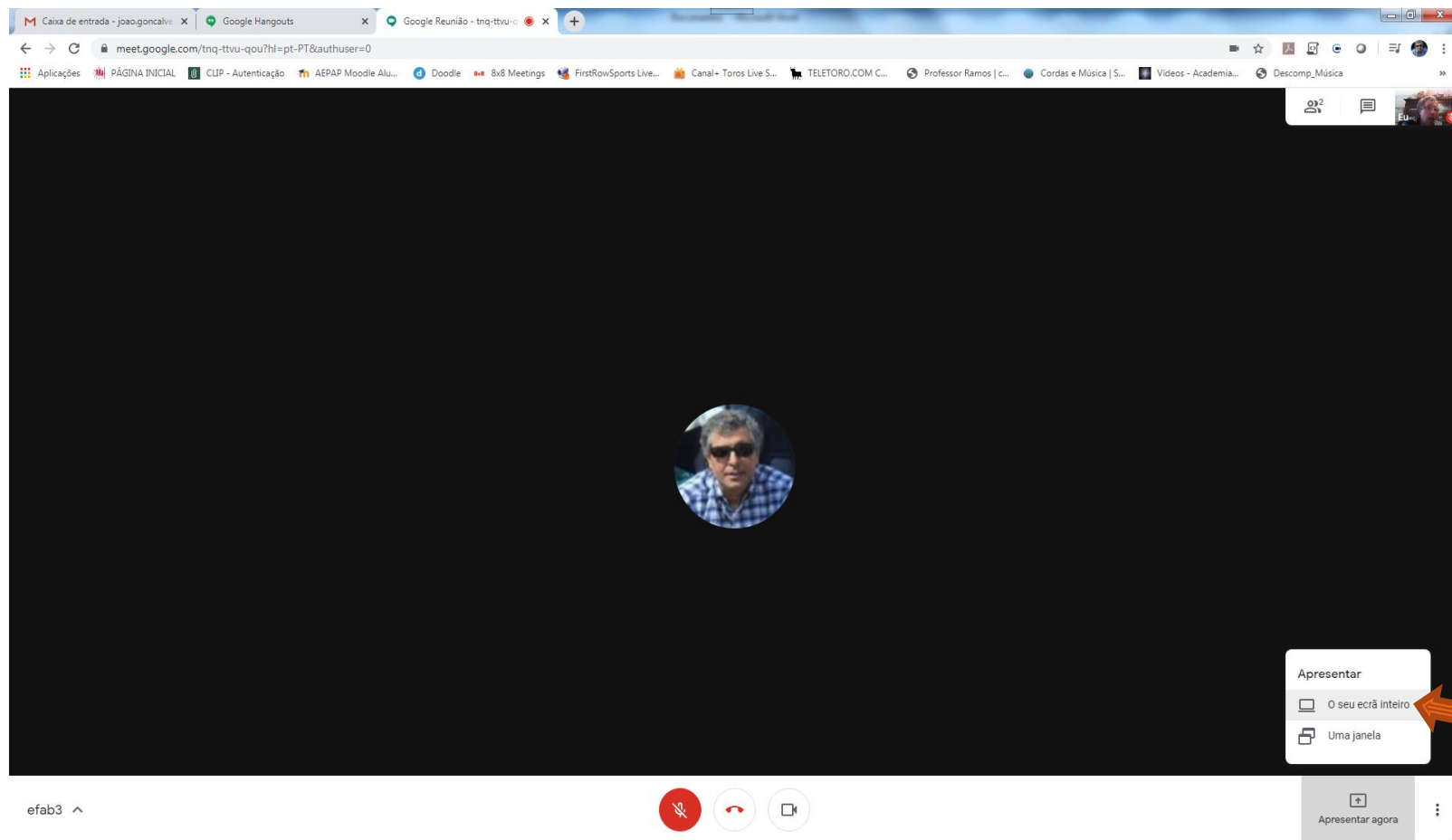


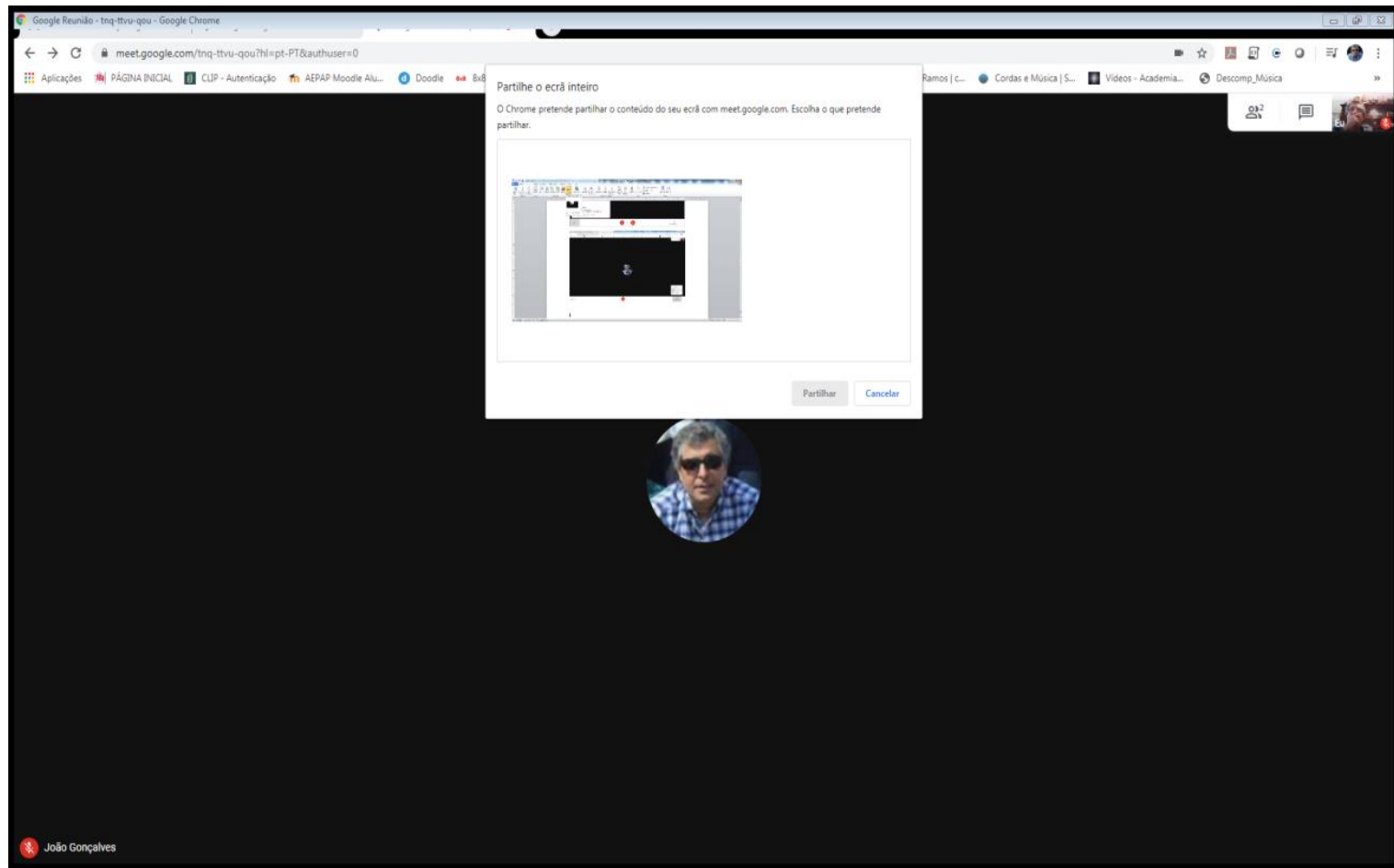
Listagem das pessoas na reunião



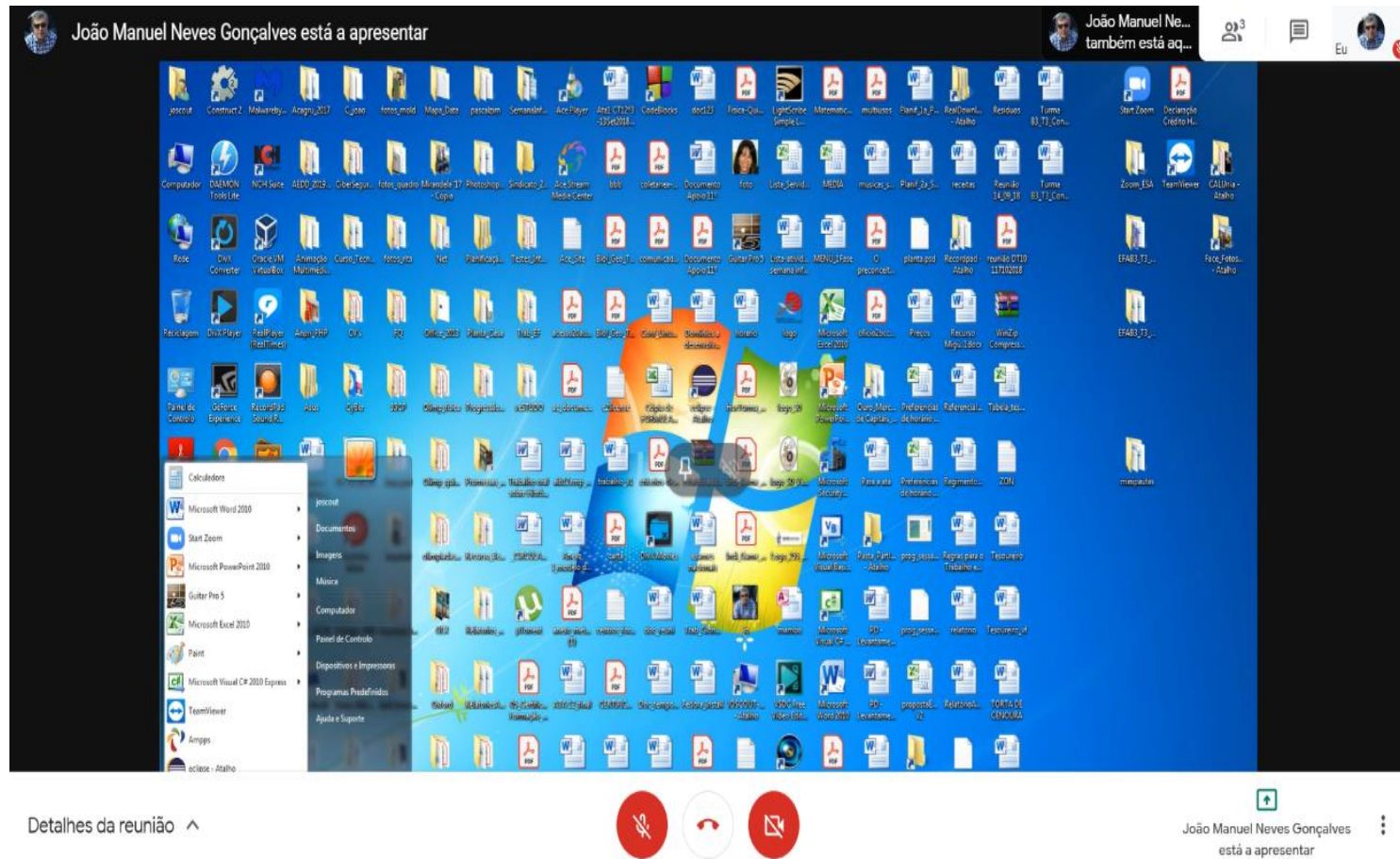


Partilhar: O Ecrã

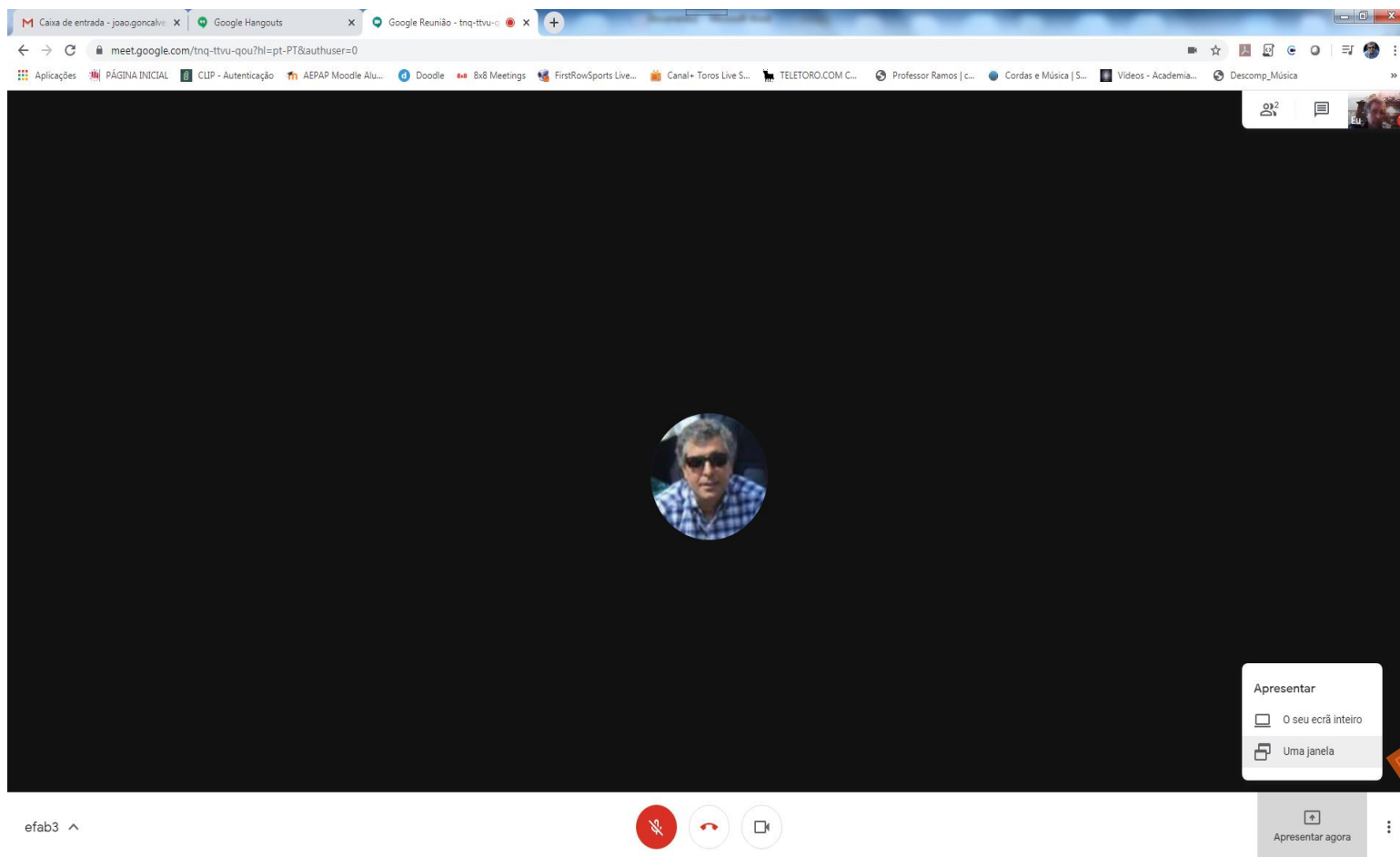


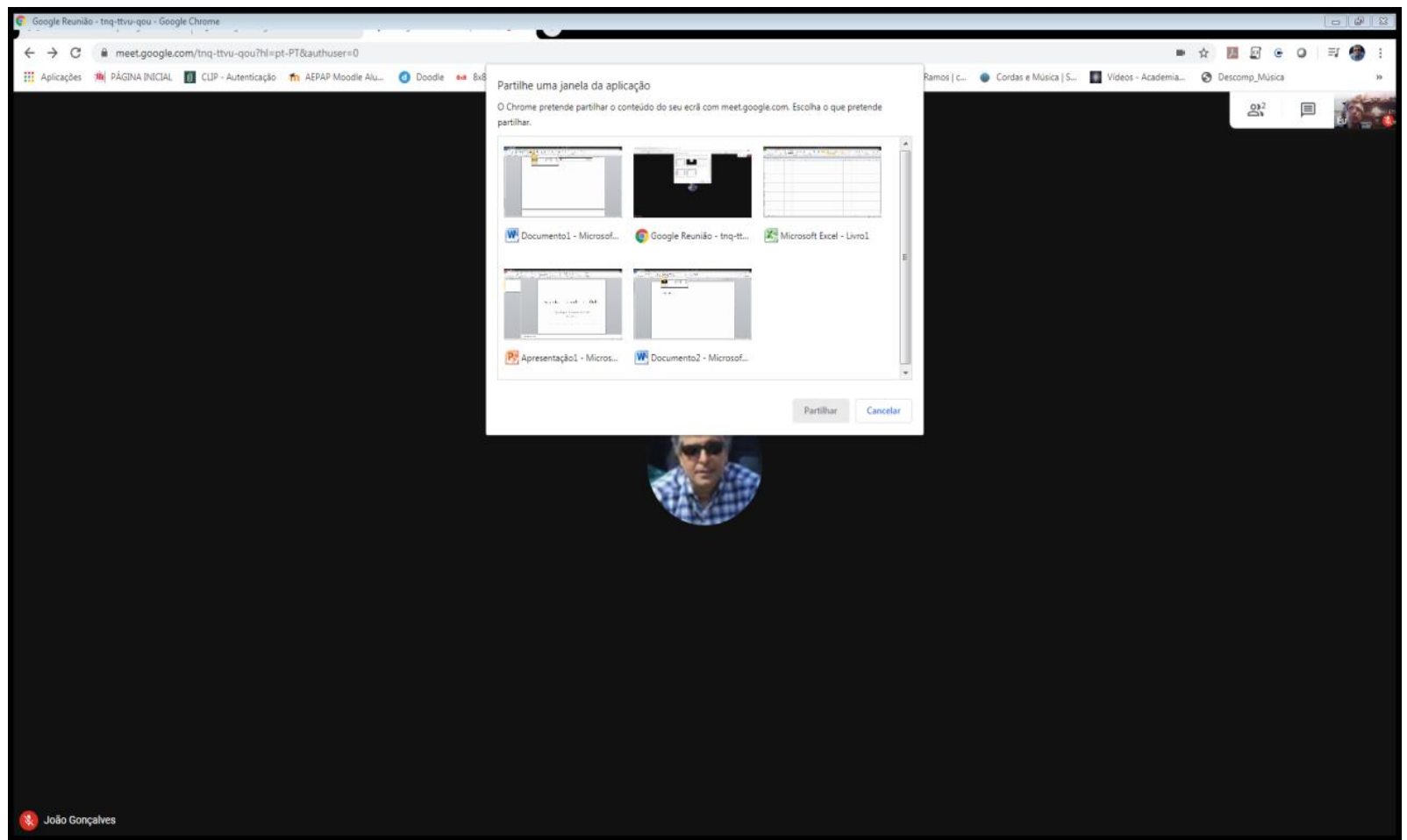


Vista do ecrã partilhado pelo participante



Partilhar: Uma janela





Partilhar: Office e outros softwares

The screenshot shows a Microsoft Teams meeting interface. At the top, a status bar indicates "João Manuel Neves Gonçalves está a apresentar" (João Manuel Neves Gonçalves is presenting). To the right, there are icons for participants (3), chat, and a self-view thumbnail labeled "Eu". The main area displays a PowerPoint presentation titled "Apresentação de Exemplo". The presentation has two slides visible in the left pane: the first slide says "Olá Mundo...!!!", and the second slide, which is currently active, also says "Olá Mundo...!!!" and includes a subtitle box that says "Faça clique para adicionar um subtítulo". The PowerPoint ribbon is visible at the top of the presentation window, showing tabs for "Formatar", "Inserir", "Referências", "Revisão", and "Visualização". At the bottom of the Teams window, there are three red circular buttons: a microphone icon with a slash (mute), a telephone handset icon (end call), and a video camera icon with a slash (turn off video). To the right of these buttons, there is a green plus icon in a square, followed by the text "João Manuel Neves Gonçalves está a apresentar" and a vertical ellipsis menu icon.

João Manuel Neves Gonçalves está a apresentar

João Manuel Ne... também está aq...

Eu

Formatar

Olá Mundo...!!!

Olá Mundo...!!!

Faça clique para adicionar um subtítulo

Detalhes da reunião ^

João Manuel Neves Gonçalves está a apresentar

Partilhar: Office e outros softwares

João Manuel Neves Gonçalves está a apresentar

João Manuel Ne... também está aq...

3

Eu

Oracle VM VirtualBox Servidor

Arquivos (F) Máquina (M) Ajuda (H)

Novo Configurações Descarregar Iniciar (I)

Fedora

Pré-Visualização

Fedora

Geral

Nome: Pedra
Sistema Operacional: Pedra (22-bit)

Sistema

Memória Principal: 3321 MB
Ordem de Boot: Disco, Disco Rígido, Rede
Aceleração: VT-x/AMD-V, Pagração Acelerada, Para virtualização KVM

Tela

Memória de Vídeo: 128 MB
Captura de Vídeo: Desativado

Armazenamento

Controladora: IDE
Controladora: SATA
Ponto SATA 0: Pedra.vdi (Formato, 36,24 GB)

Áudio

Desativado

Rede

Desativado

Partes Compartilhadas

Nenhuma

Descrição

Nenhuma

VirtualBox - Informação

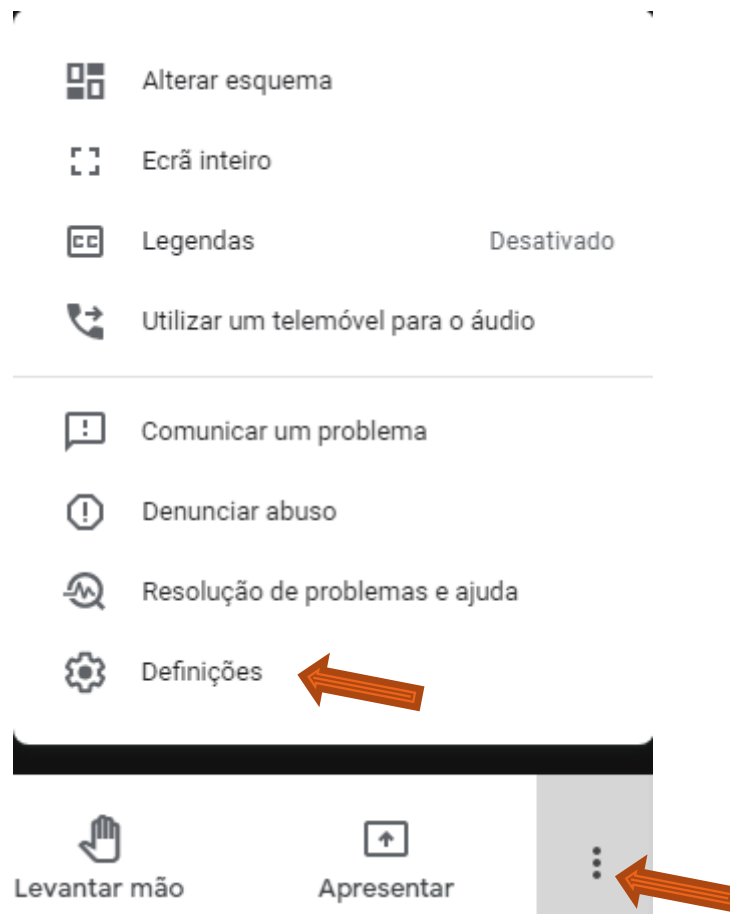
Uma nova versão do VirtualBox foi lançada. A versão 5.2.40 está disponível em [virtualbox.org](https://www.virtualbox.org/).
Você pode baixá-la diretamente através deste link:
<https://download.virtualbox.org/virtualbox/5.2.40/VirtualBox-5.2.40-17289100.exe>

OK

Detalhes da reunião ^

João Manuel Neves Gonçalves está a apresentar

Segurança:



Segurança: Desativar o Acesso Rápido

Definições

Áudio

Vídeo

Controlos de anfitrião

Apenas os anfitriões têm acesso a estes controlos



Acesso rápido

Se esta funcionalidade estiver desativada,

- O anfitrião tem de ser o primeiro participante.
- Apenas as pessoas convidadas pelo anfitrião podem participar sem pedir.
- Todas as pessoas têm de pedir para participar, incluindo as pessoas que participam por acesso telefónico.
- As pessoas não podem participar anonimamente.
- Apenas os anfitriões podem ligar para o exterior de uma reunião.



PERMITA TODOS

Partilhar o ecrã

Se esta funcionalidade estiver desativada, apenas os anfitriões podem partilhar o ecrã.



Enviar mensagens de chat

Se esta funcionalidade estiver desativada, apenas os anfitriões podem enviar mensagens de chat.



